

Hoe de
Griep
de Kerst
stal...



Les 1

Van welke woorden weet je de betekenis nog niet?

Is deze tekst fictie of non-fictie?

Kun je nog meer voorbeelden geven van fictie of non-fictie?



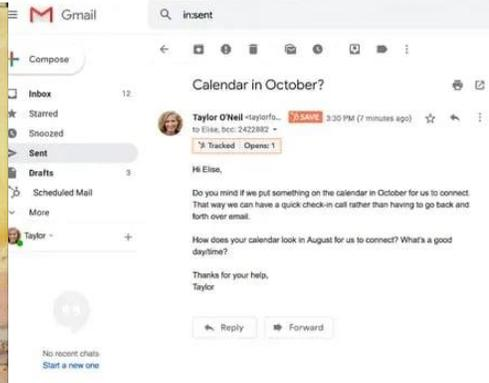

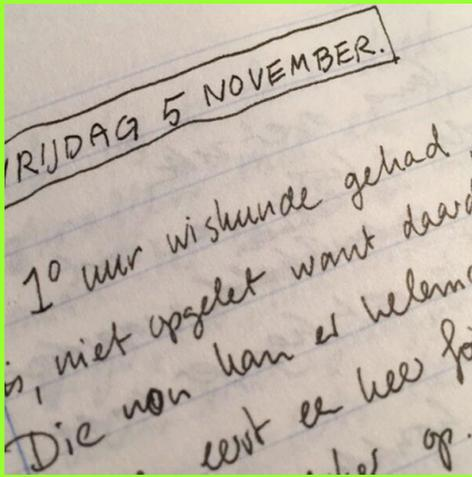
Les 1

Je hebt nodig: 125 gr zelfrijzend bakmeel
een snufje zout
2 eieren
1 eetlepel olie

1 glas melk
1 glas water
1 eetlepel suiker
50 gr boter

Pannekoeken

<p>doe het meel en het zout in een kom en maak een kultje in het meel</p> 	<p>doe de eieren en de olie in dit kultje</p> 	<p>vermeng met het meel en voeg er bij beetje de melk en het water bij</p> 	<p>roer de suiker bij het beslag</p> 
<p>laat een beetje boter in een koekepan smelten</p> 	<p>doe een halve pollepel beslag in de pan</p> 	<p>draai de pannenkoek om als de ene zijde goudgeel gebakken is</p> 	<p>leg de pannenkoek op een bord en versier hem met suiker, jam, rode kersen, stukjes appel, hagelslag...</p> 



De feestdagen zijn in aantocht! Laten we het vieren.

ETEN, DRINKEN & GEZELLIGHEID

24 december | 19.00 uur
Beekstad Restaurant & Bar

RSVP Adora op 06 - 12 34 56 78



Maak zelf je eigen kerstkaart!

Een instructie

Overleg met jouw schoudermaatje:

Wanneer heb jij een instructie gebruikt?



EEN INSTRUCTIE



Overleg met jouw schoudermaatje:

- Wat is het doel van instructie?
- Hoe maak je een instructie duidelijk om te lezen?
- Voor wie maak/schrijf je de instructie?

EEN INSTRUCTIE

Het doel van een instructie is:

De lezer informatie geven om een specifieke taak op een zo duidelijk mogelijke manier te kunnen volbrengen.



EEN INSTRUCTIE

Een instructie bevat:

- uitnodigende/ enthousiasmerende introductie, bijvoorbeeld door het stellen van vragen aan de lezer.
- duidelijke lijst van benodigdheden
- duidelijk uitgewerkte stappen



Een instructie

Voor wie maak je de instructie:

Iemand die iets wil leren of een specifiek ding wil leren maken/doen.



EEN INSTRUCTIE



Is dit een duidelijke instructie?

Leg uit waarom wel/niet:

Druk rustig en gestaag op de grasgroene knop totdat het ontzettend mooie, blauwe en hemelskleurige schaalpje flikkert in een overvloed van glinsterende gekleurde glitters.

EEN INSTRUCTIE



Welke instructie is duidelijk?

A	B	C
Draai daarna het scharlakenrode handvat (dat zo karmozijnrood is als bloed) naar rechts.	Draai daarna de rode hendel naar één kant.	Draai daarna aan de hendel totdat het grote wiel begint te bewegen.

Een instructie

Hoe zou jij deze instructie aanpassen?

- 1) Druk de twee boterhammen op elkaar en snij deze doormidden.
- 2) Pak twee sneetjes brood.
- 3) Eet smakelijk!
- 4) Smeer er een dun laagje pindakaas op.



Les 2:

Voorbeeld van een instructietekst

Lees de instructietekst 'hoe word je een kampioen in het opruimen van jouw kamer'.

Noteer sterke punten.

Noteer wat je zou aanpassen.



Les 2:



Hoe schrijf je een goede introductie?

Stel vragen aan de lezer!

Word jij altijd door je ouders gewaarschuwd voor de staat van je slaapkamer?

Geven je ouders jouw slaapkamer de bijnaam 'zwijnenstal'?

Zijn spullen onvindbaar en verdenk je een kabouter van het stelen van jouw spullen?

Heb je moeite om te weten waar je moet beginnen als je met jouw eigen puinhoop wordt geconfronteerd?

Les 2:

Hoe schrijf je een goede introductie?

Beloof een oplossing

Nou, als dit het geval is, zoek dan niet verder!



Les 2:



Hoe schrijf je een goede introductie?

Schrijf in gebiedende wijs een opdracht voor de lezer

Lees verder en ontdek de geheimen van een smetteloze kamer.

Les 2:



Even oefenen:

Verdeel onderstaande tekst over het kerstdiner in

- Vragen aan de lezer
- Oplossing beloven
- Opdracht voor de lezer

Heb je je ooit afgevraagd hoe je het perfecte kerstdiner serveert? Bent u bang dat uw kookkunsten niet op peil zullen zijn? Het toeval wil dat je hier aan het juiste adres bent. Pak een latte met pompoenkruiden en kruip lekker naast een knappend vuur terwijl je deze handige gids leest voor het bereiden van de meest fantastische feestelijke gerechten.

Les 3:

Schrijf een instructie:



Les 3:

Wissel jouw geschreven tekst uit met jouw maatje.

Luister goed naar de feedback en pas jouw instructietekst aan.



Les 4:

Lees de tekst 'Hoe steel je Halloween'.

Wat maakt dit plan succesvol?



Les 5:

Help de Gniep!

Hoe steel je Kerst?

Schrijf een instructietekst.

Tip! Kijk terug in het verhaal, welke stappen nam de Gniep?

